

Qu'est-ce que le Scoremaximum








Avec le WHS, la méthode de calcul de votre index a changé. Votre index est la moyenne de vos 8 meilleurs scores sur vos 20 dernières compétitions.

Du coup, le calcul de votre score en Stableford, n'a plus d'utilité. Ce qu'il faut c'est connaître votre score en tenant compte de vos coups rendus.

Pour comprendre, il vous manque une notion : Le Score Brut Ajusté (ou SBA).

Le SBA est votre score brut (type strokeplay), auquel on limite vos trous catastrophes à votre PAR+ 2 coups.

Dans la carte ci-dessous, sur le trou N°6, un PAR 4, le joueur a fait un score de 7. Il n'avait pas de coup rendu sur ce trou (indiqué dans le petit carré gris en haut à gauche de la case score). Son PAR était donc de 4 auquel on ajoute 2 coups =6. Son SBA est donc de 6.

Info	Index	11,2	C.HCP 11	P.HCP 11	Départ 			Prix 														
Longueur	295	296	181	309	472	251	465	150	349	2768	302	373	134	489	142	472	297	280	358	2847	2768	5615
Handicap	11	15	5	8	4	18	7	16	9		10	1	12	3	13	2	14	17	6			
Par	4	4	3	4	5	4	5	3	4	36	4	4	3	5	3	5	4	4	4	36	36	72
▼ Score	1 	1	1	1	1	1	1	1	1	Aller	1	1		1		1			1	Retour	Aller	Total
				4						45							4			55	45	100
	4	5	4	4	6	7	6	4	5	45	5	7	6	7	4	8	4	7	7	55	45	100
	4	5	4	4	6	6	6	4	5	44	5	7	5	7	4	8	4	6	7	53	44	97

De même sur le trou N°12, un PAR 3, le joueur a un score de 6. Il n'avait pas de coup rendu sur ce trou. Son SBA est de 5 (3+2 coups).

Le Scoremax (ou Scoremaximum) est simplement le score maximum que vous devez inscrire sur votre carte.
Il peut être variable, si c'est le PAR + vos coups rendus + 2 coups, ou fixe (par exemple 9).

Sur votre carte de score le Scoremax est indiqué.

Scoremax fixe (en grisé)

N°1	1	2	3	4	5	6	7	8	9	Aller	10	11	12	13	14	15	16	17	18	Retour	Total
Dist joueur	295	296	181	309	472	251	465	150	349	2768	302	373	134	489	142	472	297	280	358	2847	5615
Hcp	11	15	5	8	4	18	7	16	9		10	1	12	3	13	2	14	17	6		
Par	4	4	3	4	5	4	5	3	4	36	4	4	3	5	3	5	4	4	4	36	72
Score			1		1		1					1		1		1			1		7
R. SALAUN	Départ																				
Score Max	9	9	9	9	9	9	9	9	9		9	9	9	9	9	9	9	9	9		
R. SALAUN																					
Temps	08:14	08:28	08:39	08:53	09:10	09:24	09:41	09:52	10:06		10:20	10:34	10:45	11:02	11:13	11:30	11:44	11:58	12:12		

Scoremax (Net + Double bogeys)

N°1	1	2	3	4	5	6	7	8	9	Aller	10	11	12	13	14	15	16	17	18	Retour	Total
Dist joueur	295	296	181	309	472	251	465	150	349	2768	302	373	134	489	142	472	297	280	358	2847	5615
Hcp	11	15	5	8	4	18	7	16	9		10	1	12	3	13	2	14	17	6		
Par	4	4	3	4	5	4	5	3	4	36	4	4	3	5	3	5	4	4	4	36	72

Score			1		1		1					1		1		1			1		7
R. SALAUN	Départ																				
Score Max																					
R. SALAUN	6	6	6	6	8	6	8	5	6		6	7	5	8	5	8	6	6	7		
Temps	08:14	08:28	08:39	08:53	09:10	09:24	09:41	09:52	10:06		10:20	10:34	10:45	11:02	11:13	11:30	11:44	11:58	12:12		

Une croix (X) est donc remplacée par un 9 ou Net + double bogeys.

Quel rapport avec le WHS ?

Il vous manque encore une information : Le score différentiel.
C'est l'index du jour ou l'index auquel vous avez joué.

Le Score Brut Ajusté (SBA) vous permet de calculer votre score différentiel. Votre index est la moyenne des 8 meilleurs score différentiels sur vos 20 dernières compétitions.

Score différentiel = (113 / Slope) x (SBA – SSS)

A Quéven pour les départs jaunes homme, le parcours est étalonné SSS 69,6 / Slope 132

Le Score différentiel de la carte de score précédente est donc : (113/132) x (97-69,6) = 23,4. Elle ne fera surement pas partie des 8 meilleures.

Voici un exemple de calcul d'index. Vous pouvez voir votre index sur le site de FFG ou sur l'application FFG (cliquer sur Index) ?

COMPÉTITION	TERRAIN			PERFORMANCE		INDEX				
NOM	T	DATE	NBT	GOLF	TERRAIN	REP.	STAT.	DIFF	IDX	
Jeudi Ruinart n°3	1	20/07/2023	18	VAL QUEVEN	Valqueven	2		15.6	8.3	
Grand Prix de Val Valqueven 2023	2	16/07/2023	18	VAL QUEVEN	Valqueven	2		13.2	7.7	
Grand Prix de Val Valqueven 2023	1	15/07/2023	18	VAL QUEVEN	Valqueven	2		12.4	7.7	
Trophée Seniors	2	29/06/2023	18	BADEN	Baden	3		8.9	7.7	
Trophée Seniors	1	28/06/2023	18	BADEN	Baden	3		10.5	8.0	
demi finale Hermine 29 et 56 2023	1	27/06/2023	18	BREST ABERS	Gouelenn	3		17.9	8.2	
BRETAGNE PAR EQP SENIORS MESSIEURS D1	1	13/06/2023	18	ST SAMSON	Saint Samson	3		13.3	7.9	
CHALLENGE 56 ST LAURENT	1	06/06/2023	18	ST LAURENT	Saint Laurent	3		14.8	7.5	
Héritage World Cup n°2	1	04/06/2023	18	VAL QUEVEN	Valqueven	2		6.6	7.5	
Qualificative Hermine J1	1	31/05/2023	18	RHUY S KERVER	L'Aigrette	3		21.5	8.1	
Trophée Mercure Sequoia Bien-être	1	29/05/2023	18	VAL QUEVEN	Valqueven	2		13.2	7.9	
Trophée MERCURE - SEQUOIA Bien-être	1	28/05/2023	18	PLOEMEUR	Ploemeur	2		15.5	7.6	
Hermine Jour2	1	24/05/2023	18	VAL QUEVEN	Valqueven	3		7.2	7.1	
BRETAGNE PAR EQP SENIORS M 60+	1	17/05/2023	18	SABLES D'OR	Sables d'Or	3		9.4	7.4	
Cap Finances	1	14/05/2023	18	VAL QUEVEN	Valqueven	2		12.4	7.5	
QUALIFICATION HERMINE T1 VENDREDI	1	12/05/2023	18	PLOEMEUR	Ploemeur	3		5.3	7.3	
BRETAGNE INDIVIDUEL S2M ET S3M	1	10/05/2023	18	SAINT MALO	Surcouf	3		12.4	7.9	
Championnat Départemental toutes catégories	1	06/05/2023	18	BADEN	Baden	2		13.5	7.4	
Trophée Mercedes	1	30/04/2023	18	VAL QUEVEN	Valqueven	3		11.5	7.0	
Trophée séniors 2023	2	26/04/2023	18	VAL QUEVEN	Valqueven	3		7.2	7.0	

Feuille de résultat en Scoremaximum

Voici le résultat de scramble à 2 en scoremax.

Les résultats en brut correspondent au SBA.

L'équipe a joué 9
sous le PAR

Mixte SCORE MAXIMUM BRUT						
Pos.	Prix	Nom / prénom	Club d'origine	C.HCP	Tou	Total
1	1		PLOEMEUR	2	63	63
			VAL QUEVEN			
2	2		VANNES ATLANTHEIX	3	65	65
			VANNES ATLANTHEIX			
3	3		VAL QUEVEN	7	66	66
			LAC AU DUC			

Les résultats en net correspondent au SBA – les coups reçus.

L'équipe a joué 89 et a
31 coups reçus

Mixte SCORE MAXIMUM NET						
Pos.	Prix	Nom / prénom	Club d'origine	C.HCP	Tou	Total
1	1		PLOEMEUR	31	58	58
			PLOEMEUR			
2	2		VAL QUEVEN	7	59	59
			LAC AU DUC			
3	3		PLOEMEUR	27	60	60
			PLOEMEUR			
4	4		PLOEMEUR	2	61	61
			VAL QUEVEN			

Voilà vous savez tout 😊